



HOME

TRAINING

TIPS

WEBMASTER

DOWNLOAD

ANTI-VIRUS

SECURITY

TROUBLE SHOOTING



Best view with IE 5.0 up 800*600 Font Tahoma, medi

Windows Tips

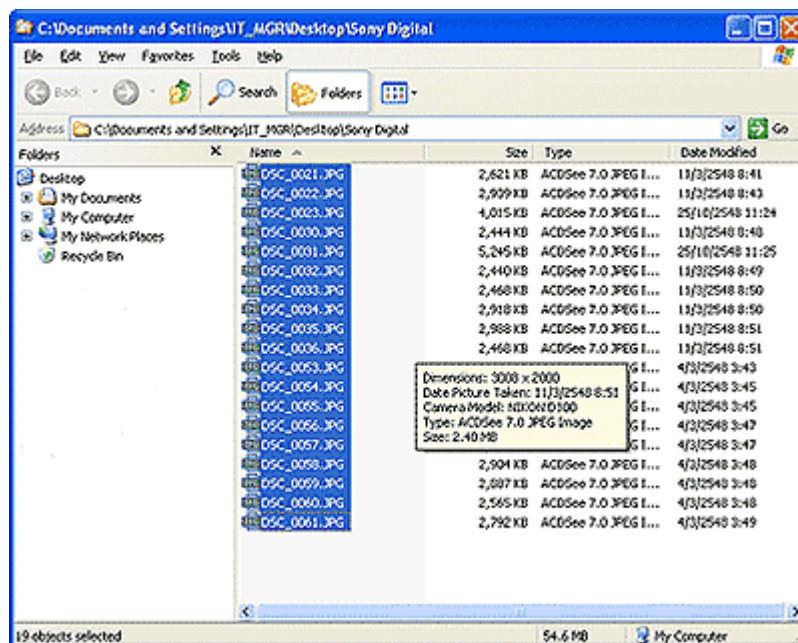
ทิป การปรับแต่ง Windows เวอร์ชันต่างๆ

เปลี่ยนชื่อไฟล์นับร้อย นับพันในคลิกเดียว

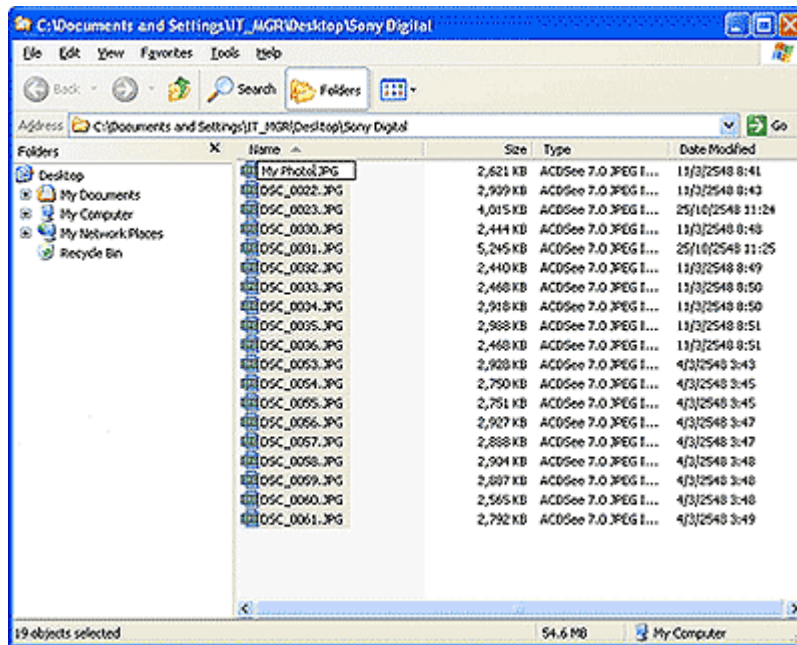
สำหรับผู้ใช้งานกล้องดิจิตอล คงเคยประสบปัญหาเช่นเดียวกับผม นั่นคือ ไฟล์ที่ได้จากกล้องดิจิตอล จะมีชื่อขึ้นต้นเห
ตัวเลขเช่น กล้องโซนี่ของผม จะขึ้นต้นด้วย 'DSC' ตามด้วย "000001.jpg" เช่น DSC00001.jpg, DSC00002.jpg, DSC

เวลาทำการ copy ข้อมูลจากกล้องเข้าเครื่องคอมฯ และต้องการเปลี่ยนชื่อไฟล์ ก็จำเป็นต้องเปลี่ยนครั้งละไฟล์ ซึ่งเสียเว
เพราะแต่ละครั้งอาจมีนับร้อยๆ ไฟล์จากการถ่ายเพียงครั้งเดียว นอกจากนี้ถ้ามีการ copy ข้อมูลลงในโฟลเดอร์เดียวกัน ยิง
ไฟล์ชื่อเดียวกันก็อาจถูกทับกันไปหมด ไอที-ไกด์ มีเทคนิคมาบอกกัน โดยทำตามขั้นตอนดังนี้

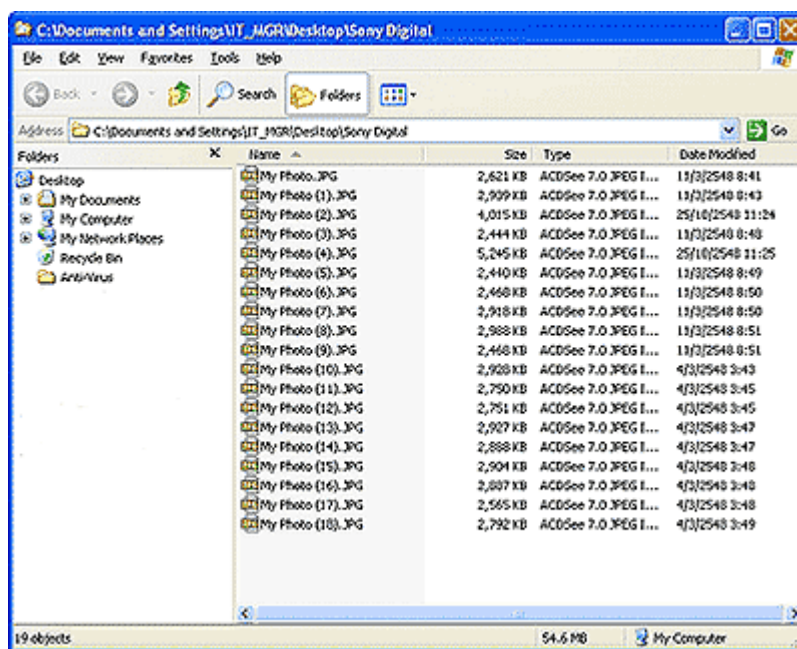
1. Copy ไฟล์ที่ต้องการทั้งหมดลงในเครื่องคอมฯ
2. เปิดโปรแกรม Windows Explorer
3. คลิกชื่อไฟล์ทั้งหมดที่ต้องการเปลี่ยนชื่อ



4. คลิกขวา เลือกคำสั่ง Rename



5. พิมพ์ชื่อไฟล์ใหม่ที่ต้องการ (โปรแกรมจะเลือกให้เปลี่ยนเพียงไฟล์เดียว) จากภาพ ผมมีการเปลี่ยนชื่อไฟล์เป็น M
6. กดปุ่ม Enter
7. โปรแกรมจะเปลี่ยนชื่อไฟล์ใหม่ และเรียงหมายเลขให้ด้วย



8. ไม่ยากใช่ไหมครับ...